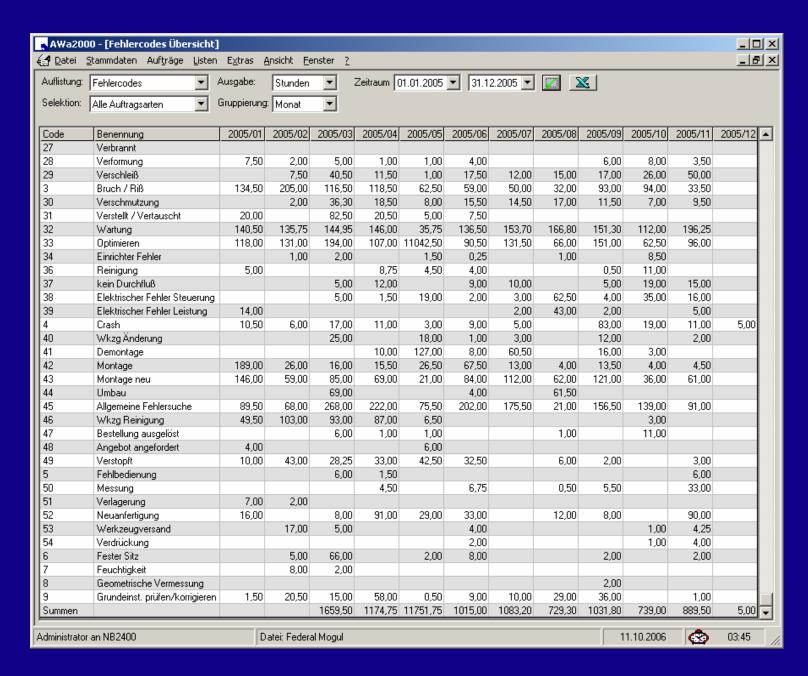
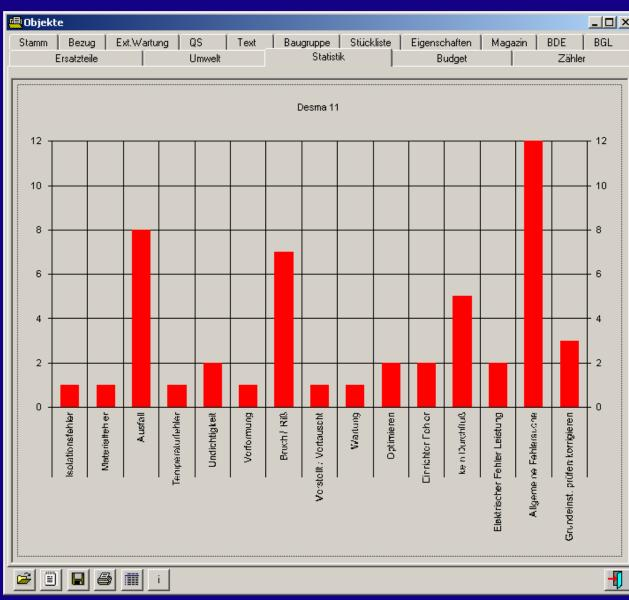
[awa_2000]

AWa2000 - [Fehleranalyse nach Gruppen vom 05.07.2005. Zeitraum Erster bis Letzter]										
Datei Stammdaten Aufträge Listen Extras Ansicht Fenster ?										
Gruppe Abteilung 🖃 🔠										
Fehler nach Gruppen Gruppendetails										
Gruppe	Obj.akt 1	Obj.aus O	Fehlerzahl 0,00	MTBF 0,00	MTTR 0,00	Availability 1,00	RZ 0,00	1. Fehler	Lz. Fehler	
Arbeitsvorbereitung	5	0	1,00	0,00	0,00	1,00	0,00	22.07.2004	22.07.2004	1 1
EDV	2	ő	0,00	0,00	0,00	1,00	0,00	22.01.2001	22.01.2001	1 1
EL	2	ő	65,00	8,19	0,01	1,00	00.00	28.01.2004	05.07.2005	1 1
ES	1	Ö	0,00	0,00	0,00	1,00	0,00	20.02007		
Fuhrpark Fer	6	ō	9,00	48,00	0,00	1,00	0,00	06.05.2004	25.05.2005	1
Geschäftsfüh	2	0	0,00	0,00	0,00	1,00	0,00			1
Grund+Gebäud	15	0	26,00	18,20	0,00	1,00	0,00	06.04.2004	05.07.2005	1
IIT	1	0	0,00	0,00	0,00	1,00	0,00			1
Prod. allg.	997	90	1025,00	0,52	0,27	0,66	1,50	13.01.2004	01.07.2005	1
PTA	1	0	1,00	0,00	0,00	1,00	0,00	03.03.2004	03.03.2004	1
PTA (Autom.)	32	0	1071,00	0,53	0,12	0,82	2,63	17.12.2003	05.07.2005	1
PTA-PTM	1	0	2,00	309,00	0,00	1,00	0,00	01.03.2004	04.01.2005	1
PTA-Desma	1	0	0,00	0,00	0,00	1,00	0,00			1
PTA-PTM	27	0	17,00	23,13	0,00	1,00	0,00	20.02.2004	24.02.2005	1
PTG	0	1	0,00	0,00	0,00	1,00	0,00			1
PTG (Gummi)	14	0	152,00	4,13	0,01	1,00	0,00	13.10.2003	27.06.2005	1
PTK	4	0	8,00	46,00	0,00	1,00	0,00	15.06.2004	03.05.2005	1
PTK (Knitt.)	8	0	85,00	6,43	0,06	0,99	10,13	12.01.2004	05.07.2005	1
PTK (Knittli	7	0	42,00	12,59	0,09	0,99	0,75	21.01.2004	20.06.2005	
PTM	3	0	4,00	47,00	0,00	1,00	0,00	13.07.2004	01.12.2004	1
PTM (Manuell	27	9	891,00	0,63	0,00	1,00	1,63	18.12.2003	05.07.2005	
PTM-PTA	1	0	1,00	0,00	0,00	1,00	0,00	16.01.2004	16.01.2004	
ReWe	1	0	15,00	30,36	0,00	1,00	0,00	11.03.2004	10.05.2005	
Sonder	1	0	1,00	0,00	0,00	1,00	0,00	13.05.2005	13.05.2005	
Technik	9	1	17,00	27,81	0,00	1,00	0,00	25.03.2004	13.06.2005	
Temperöfen	19	1	120,00	4,56	0,00	1,00	0,00	08.01.2004	04.07.2005	
Versand	2	0	22,00	13,14	0,00	1,00	0,00	26.04.2004	27.01.2005	1
Administrator an NB2400	Datei:	Datei: Federal Mogul					11.10.2006	03:42		
		,							, —	//

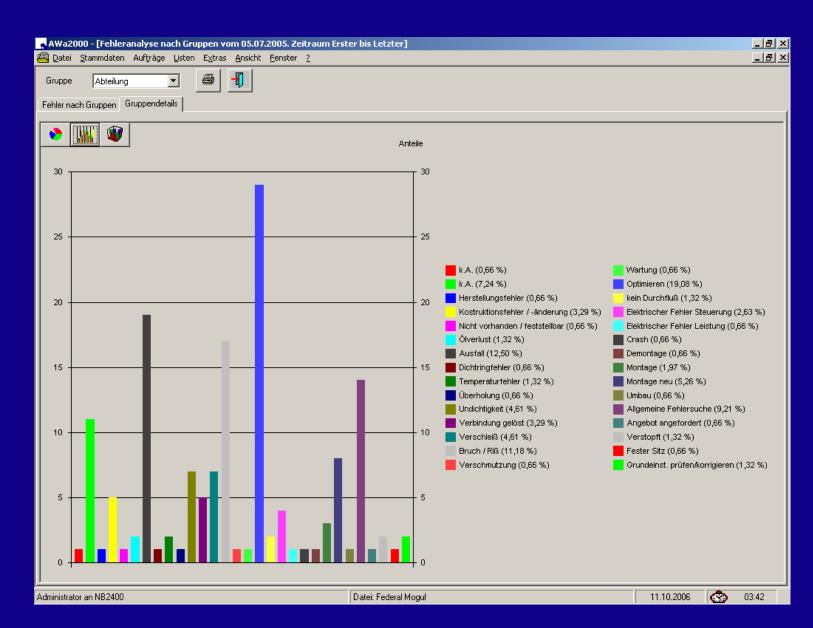
Failure Rates MTBF, MTTR, RZ, etc.



Time Expenditures
Caused by Failures



Object Statistics



Object Group Statistics

Error Analyses